

Beschreibung der letzten updates

Version 12.00

1. Listendruck: Lehrgänge nach Lehrgang

Hier wird aufgeführt, welche Mitglieder an einen bestimmten Lehrgang (innerhalb der Vorauswahl) teilgenommen haben.

2. Listendrucke: Geräte nach Standort

3. Listendruck Fällige Geräteprüfungen nach Vorauswahl des Jahres

4. Brandbericht und Hi- Bericht

Schlüsselblatt fortlaufend : in allen nachfolgenden Formulare gibt es jetzt oben einen Button Hauptformular .⇒ Rücksprung ins Anfangsformular des Berichts.

5. Vorauswahl des Jahres gilt auch für Sitzungen und Serienbriefe

6. Dokumente

Es lassen sich Verknüpfungen zur Ansicht von Dokumenten (Anleitungen, Hinweisen, Bilder, etc.) anlegen. Das heißt, beim Anklicken des gewünschten Dokuments kann dieses automatisch geöffnet und angezeigt werden.

Hierzu muß natürlich auf jedem Arbeitsplatz das erforderliche Programm zur Ansicht des Dokuments vorhanden sein (z. . der "Acrobat Reader" zur Ansicht von PDF- Dateien, oder "Word" zur Ansicht von DOC- Dateien).

Es gibt zwei unterschiedliche Arten von Verknüpfungen:

a. Dokumente Allgemein Hier können Sie jetzt Begriffstexte eintragen und dazu unter Neue Datei die Verknüpfung zu der anzuzeigenden Datei eintragen. Diese Dateien sollten sinnvollerweise zentral in einem Verzeichnis auf Ihrem Rechner angelegt werden! (Datensicherung nicht vergessen!). Wenn Sie jetzt Datei anzeigen drücken, sollte das entsprechende Programm starten und das gewünschte Dokument anzeigen (Üblicherweise ist durch die Dateiergung das zu startende Programm auf Ihrem Rechner festgelegt).

b. Dokumente fest zugeordnet zu einzelnen Geräten, Personen, etc.

Hierzu einfach den betreffenden Datensatz öffnen und Taste Dokumente drücken. (weitere Bedienung wie vorstehend beschrieben).

7. BB + HI

Ankreuzfeld "kostenpflichtig" für "Einsatzfahrzeuge" + "Gerät"

Wird mit im Bericht kostenpflichtig ausgedruckt.

8. Beim Programmstart wird überprüft, ob Ihre Datenbank den richtigen Versionsstand besitzt. Falls nicht, bekommen Sie einen Hinweis Falsche Datenbankversion. Dies ist ein Hinweis, daß das update auf die Version 12 nicht durchgeführt wurde.

Weitere Hinweise dazu finden Sie auf der CD unter "Daten_sichern_Versionsfolge.doc"

Version 11.00

Altersabteilung

Das Feld "Personalnummer" wird mit angezeigt.

Export Liste der Inventarnummern → zusätzliche Felder mit eingefügt:

- Herstellungsjahr oder Baujahr oder Beschafft
- In Dienst gestellt
- Aussondern bis
- ausgemustert

Export Geräte: korrigiert

Nutzerverwaltung erweitert: Besondere Abteilung.

Besondere Abteilung

1. Felder für Erziehungsberechtigte
2. Ausdruck auf Karteikarte

Listendruck/Datenexport : Ausdrücke wie in Jugendabteilung

Ausdruck Unfallanzeige, Anlage: Telefonnummer korrigiert

Mitglieder: Ausdruck der Funktionsträger .

Hilfeleistung-Einsatz:

Die Seite Verursacher mit den Feldern verknüpft: Ort / Ortsteil / Strasse

Die Prüffristen für die Fahrzeuge angepasst:

HU für Hauptuntersuchung anstatt TÜV,
AU für Abgasuntersuchung anstatt ASU.
Zus. Feld für Inspektion

Brand- und Hilfeleistungsbericht

Die Bezeichnung der Eingabefelder für die FMS- Zeiten an die offiziellen verwendeten Begriffe angepasst AUS (3) / ANK (4) / EF (1) / EIN (2).

Brandbericht

Button zur Anzeige der Maßnahmen
Bericht drucken : mit Maßnahmen
Bericht Abrechnung drucken : mit Maßnahmen

Hilfeleistungsbericht

Button zur Anzeige der Maßnahmen.
Bericht drucken : Maßnahmen
Bericht Abrechnung drucken : Maßnahmen

Startseite

Zwei getrennte Knöpfe für : **Altersabteilung** + **Ehemalige Mitglieder**

Version 10

Mitglieder : Feld "Letzte Leistungsprüfung" → Kalenderelement eingebaut

Mitglieder : zusätzliches Feld "Nächste Röntgen"

Mitglieder : Zusätzlicher Ausdruck der Atemschutztragezeiten eines Jahres des Mitglieds (Dienstplan und Einsätze) + als Summe berechnet.

Dienstplan : Kopierfunktion

BB + HI

Stichworte werden richtig gedruckt

Hydranten : Koordinaten mit im Ausdruck

Export Inventarummern, zusätzlich werden die Felder mit exportiert:
Anschaffungsdatum + Preis

Feuerwehr-Leinen + Feuerwehr-Sicherheitsgurte mit in der Datenübergabe zur Auswertung.

Export Mitglieder Bankeinzug: Datensätze werden vollständig exportiert.

Serienbrief und Sitzungen :

2 Felder für Anrede, z.B. (Sehr geehrter Kamerad / Sehr geehrte Kameradin) in den Grundangaben enthalten.

Mitglieder, zusätzliche "Schublade" (Knopf) Besondere Abteilung

Hier kann eine gesonderte Mitgliedergruppe eingegeben werden.

→ vorgesehen als **Kinderfeuerwehr**

Bei der Eingabe muß als "Status" der Begriff "Besondere Abteilung" ausgewählt werden.

In späteren Programmupdates werden zusätzliche Ausdrücke / Statistik vorhanden sein.

(möglicherweise werden auch noch Änderungen am Eingabeformular vorgenommen)

→ Die hier vorgenommen Einträge erscheinen nicht in der Jahresstatistik und werden auch in der Datenübergabe nicht berücksichtigt.

Funkgeräte

Erfassung von "TETRA" – Geräten möglich

Alle Geräte enthalten jetzt ein Feld "Aussondern bis"

In späteren Programmupdates werden zusätzliche Ausdrücke dazu vorhanden sein.

Version 9.00

Mitglieder, Sonstiges : Feld für „Geburtsort“

+ mit Ausdruck auf Karteikarte

Mitglieder, Sonstiges : Feld für Ehepartner :

Name / Vorname / Geburtstag / Geburtsort

Adressverwaltung Firmen / Behörden /Organis.

Statistik Einsätze : Ausdruck der Einsätze mit geretteten Personen des Jahres (Vorauswahl) mit Angabe der Gesamtsumme

BB + HiB , Übergabe an :

zusätzlich Uhrzeit

BB

Skizze Schadenstelle angefertigt : Ankreuzfeld (erscheint unter 4. Im Ausdruck)

Übertritt von Jugendabteilung , das Datum wird mit auf der Karte mit ausgedruckt

Mitglieder , Extra- Karte für „Ausweise“ (ähnlich wie Führerschein)

Ausstell.-Datum	Behörde	Ausweis	Ausweis-Nr.	gültig bis
Datumsfeld	Auswahlfeld / Bleistiftfunktion	Auswahlfeld / Bleistiftfunktion	Textfeld	Datumsfeld

Sicherheitsgurte: zusätzliches Feld "aussondern bis"

+ Listendruck „aussondern nach Jahr“

Wasserentnahmestellen: Vorgabefeld für Prüfabstand (Monate) .

Schlüsselverwaltung

FwD Version 8.00, →Neuerungen ab 7.02

1. Listendruck nach Mitgliedern sortiert, alle Lehrgänge des Mitglieds ausdrucken.

2. Listendruck: Liste der Ausrüstung:

Gegenstände, die zurückgegeben sind, brauchen in dieser Liste nicht erscheinen.

3. Unfallbericht: Die Anschrift der Feuerwehr- Unfallkasse kann über die "Grundangaben" angepasst werden. → **bitte entsprechenden Eintrag vornehmen !**

4. Mitglieder, Unfallbericht:

Die Angaben des Arbeitgebers werden jetzt aus "Mitglieder-Arbeitgeber" übernommen, (überschreibbar).

5. Listendruck "Aktive Mitglieder" und "Mitglieder nach Gruppen" → mit PLZ

6. BB/HI – Bericht:

1. der Text im Ausdruck "KBM / Leiter der Feuerwehr" ist über die **Grundangaben** individuell eintragbar.

2. Die Bezeichnung der Gemeinde / (Orts)- Feuerwehr im Ausdruck ist über die **Grundangaben** individuell eintragbar.

bitte entsprechende Einträge vornehmen !

3. Ausdrücke: auf jeder einzelnen Seite unten mit Einsatznummer.

7. Brandbericht, Schlüsselblatt, Höhe des Brandschadens, beim Anklicken wird unten in das Zahlenfeld ein Vorgabewert eingetragen

1. 250
2. 1.000
3. 10.000
4. 37.500
5. 100.000
6. 200.000
7. 300.000
8. 500.000

8. Brandbericht + Hi-Bericht : das Einsatzstichwort wird mit ausgedruckt

10. Alarmplan

1. Bei Telefon + E-Mail Adresse wurde der Platz im Ausdruck vergrößert

2. Bei vorhandene Löschmittel + Lagerstoffen gibt es Felder fürMenge / Einheit

11. Listen, neuer Ausdruck: Fw-Leinen nach Baujahr

12. Funkmeldeempfänger

- Eingabefeld für „Kanal“

13. Personal Listendruck

1. Lehrgangsübersicht nach Personen: Welche Lehrgänge besucht

2. Lehrgangsliste nach Lehrgang sortiert: welche Personen haben diesen Lehrgang

14. Übersicht Wasserentnahmestellen

Die HydrantenNr. wird als erste Spalte mit angezeigt

.....

FwD Version 7.00,



20.08.04

Diese Version wird erstmalig gemeinsam in zwei Bundesländern verwendet:

Niedersachsen + Nordrhein- Westfalen

NEUE FUNKTIONEN

1. **Mitgliederverwaltung:** "**Einsätze**" der betreffenden Kameraden anzeigen
2. **Unfallbericht** drucken: Die **Anschrift Ihrer Feuerwehr-Unfallkasse** muss in den Grundangaben eingetragen werden (Felder Unfallbericht Zeile 1...4)

Feuerwehr-Unfallkasse Niedersachsen Aegidientorplatz 2a 30159 Hannover	Grundeinstellungen	
	Beschriftung für Ort: <input type="text" value="Ort"/>	Bezeichnung Gemeinde: <input type="text" value="Gemeinde"/>
	Beschriftung für Ortsteil: <input type="text" value="Ortsteil"/>	Bezeichnung Ort: <input type="text" value="Löschzug / Feuerwehr"/>
	Unfallbericht Zeile1: <input type="text" value="Feuerwehr-Unfallkasse"/>	
	Unfallbericht Zeile2: <input type="text" value="Niedersachsen"/>	
	Unfallbericht Zeile3: <input type="text" value="Aegidientorplatz 2A"/>	
	Unfallbericht Zeile4: <input type="text" value="30159 Hannover"/>	
Briefkopf		
 LANDKREIS HILDESHEIM  MUSTER !!		

3. Sie können die **Überschrift über den Brand- und Hilfeleistungsberichten** anpassen:
Tragen Sie dazu unter "Grundangaben" die die gewünschten Bezeichnungen ein.

Grundeinstellungen	
Beschriftung für Ort: <input type="text" value="Ort"/>	Bezeichnung Gemeinde: <input type="text" value="Gemeinde"/>
Beschriftung für Ortsteil: <input type="text" value="Ortsteil"/>	Bezeichnung Ort: <input type="text" value="Löschzug"/>

<u>Gemeinde Tecklenburg ; Löschzug Leeden</u>
Brandbericht Nr.: 2005-12345

4. **Mitglieder** (aktiv/Jugend/Musik) : Neuer Knopf "**Untersuchungen**"
Sie können hier beliebige mögliche Untersuchungen definieren und eintragen. (über die Bleistift- Funktion)
5. **Neue Datenbanken** für:
 - Feuerwehr- Leinen

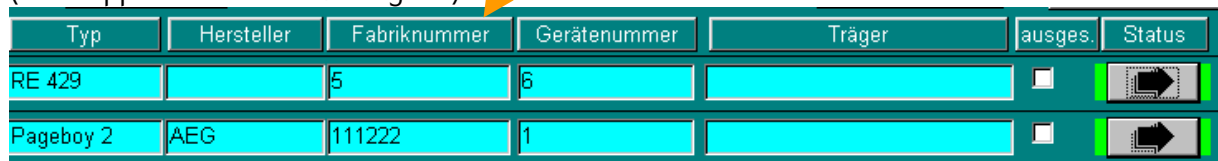
- Sicherheitsgurte
- Material
- Medizinisch-Technische-Ausstattung

6. **.Hilfeleistungsbericht**, zusätzliches Feld mit festen Stichworten:

- Menschen in Notlage
- Tiere in Notlage
- Betriebsunfall
- Einstürze von Baulichkeiten
- Verkehrsunfall / Verkehrsstörung
- Wasser- oder Sturmschaden
- Gasausströmung
- Gefahrguteinsatz
- Öleinsatz
- Strahlenschutz Einsatz
- Tiere und Insekten
- Sonstiger Einsatz
- NAW- Einsatz
- RTW- Einsatz
- Krankentransport

Hierdurch sind zukünftig statistische Auswertungen möglich.

7. **Alle Listenübersichten**: Sortierfunktion durch Anklicken der Spaltenüberschrift
 Wenn Sie die Spaltenüberschrift anklicken, erfolgt eine Sortierung entsprechend dieser Spalte. (in diesem Beispiel der Meldeempfänger)
 (Ein Doppelklick sortiert absteigend)



Typ	Hersteller	Fabriknummer	Gerätenummer	Träger	ausges.	Status
RE 429		5	6		<input type="checkbox"/>	
Pageboy 2	AEG	111222	1		<input type="checkbox"/>	

8. **alle Listenübersichten**: Schaltknopf "**Neuer Datensatz**"
9. **Brand und Hilfeleistungs- berichte**:
 Neuer Knopf "Massnahmen" (zur bedarfsweisen Erstellung eines Protokolls)
 → bei Hilfeleistung entfällt dafür unter Schlüsselblatt der Punkt "Getroffene Maßnahmen"
10. **Listendrucke/Export** : Dienstplan / Dienstteilnahme / Einsatzstunden

.....
FwD Version 6.00g, Neuerungen **27.08.04**

1. Mitglieder, unter "Sonstiges": Feld "Spindnummer"
2. Mitglieder, unter dem button "Arbeitgeber": Felder für "Kostenstelle" und "Abteilung"
3. Alarmgruppen, Übersicht: alphabet. Sortierung
4. Nutzerverwaltung: Möglichkeit, nutzerabhängig den Zugang zu "Lehrgang" zu sperren.
5. Nutzerverwaltung erweitert: "Ausrüstung" wenn dies freigeschaltet wird, kann der Benutzer in die Personalverwaltung (Übersicht) gelangen und anschliessend nur das Formular zur Ausrüstung bekommen.
6. Neu angelegte Meldeempfänger werden in der Übersicht richtig angezeigt.

7. Meldeempfänger: Sortiermöglichkeit der Übersicht. Hierzu braucht man nur oben auf die Spaltenbeschriftung klicken (z.B. Fabriknummer), es erfolgt dann eine Sortierung nach diesem Spalteninhalt.

Siehe Anleitung → [Geräteverwaltung \(blaues Modul\)](#)

8. Dienstplan, Teilnehmer Gruppe: aus der Auswahl sind jetzt "Kein Mitglied" + "Förderer" herausgenommen.
9. Jahresbericht, Hilfeleistungsausrüstung: es werden jetzt alle Geräte korrekt angezeigt
10. Listendruck Führerscheine der aktiven Mitglieder, mit „gültig bis“
11. Statistik- Ausdrucke: ausgesonderte Geräte
12. Serienbrieffunktion mit Briefkopf der Feuerwehr (dieser kann selbst gestaltet und als BMP eingefügt werden)

Siehe Anleitung → [Serienbrief](#)

13. Sitzungen, mit Briefkopf

Siehe Anleitung → [Grundangaben](#)

Siehe Anleitung → [Sitzungen](#)

14. Adressetiketten drucken

Siehe Anleitung → [Etikettendruck](#)

15. Einsätze, Bilder: Man kann jetzt Einsätzen z.B. Bilder zuordnen (es ist eine Zuordnung beliebiger Dateien möglich, z.B. auch Word- Dateien). Hier wird in der Datenbank der Pfad zu dieser Datei gespeichert, es wird dann das zugeordnete Programm gestartet.

Siehe Anleitung → [Einsatzbilder](#)

16. Statistik "Dienstgrade" als Zahlen

17. Barcodelefunktion: Bei einem angeschlossenen Barcodescanner kann das Programm automatisch die Karteikarte des zugeordneten Gerätes öffnen.

**Siehe Anleitung → [Inventarnummer](#) - [Gerätenummer](#) – [Fabriknummer](#)
[Barcodeeingabe](#)**

18. Statistik: im "gelben" + "rotem" Modul erfolgt jetzt eine aut. Übernahme eines vorausgewählten Jahres. Dazu muß unten im Feld "Jahr der Auswertung" die Jahreszahl eingetragen werden.

Hinweis: in der Nutzerverwaltung müssen die Knöpfe "Lehrgang", "Ausrüstung" und "Serienbrief" freigeschaltet werden.